

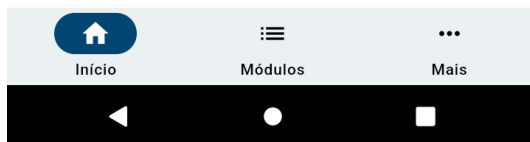
Página inicial

Este artigo tem a finalidade de demonstrar o acesso das informações da página inicial do aplicativo.

1 - Início

Página onde são exibidas as informações da página inicial do App. As seguintes informações são exibidas nesta página.

- Informação do nome do usuário logado;
- Informação da filial selecionada;
- Painel com o resumo de vendas por situação do pedido: Disponível somente para usuários com privilégio **Representante, Supervisor, Gerente, Administrador**;
- Selecionar outra filial: Somente para usuários com mais de uma filial liberada no cadastro de usuários ou no cadastro do representantes;
- Filtrar um representante: Disponível somente para usuários com privilégio **Supervisor, Gerente, Administrador**;



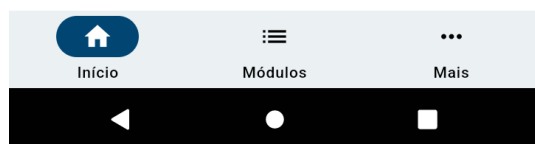


Imagem 1: Página inicial do App

Imagem 2: Alterar filial

Imagem 3: Página inicial administrador


2 - Módulos e menu de opções

Na opção módulos **[Imagem 4]**, são listados todos os módulos do aplicativo, e no menu de opções **[Imagem 5]** são listados os módulos autorizados para o usuário logado.

Para os módulos autorizados para utilização, cada módulo será exibido com uma fonte na cor azul com e com um cadeado aberto **[Imagem 4]**. Para os módulos não autorizados, cada módulo será exibido com um texto na cor cinza com o cadeado fechado **[Imagem 4]**.

O menu de opções **[Imagem 5]**, irá listar todos os módulos que estão autorizados para utilização.

 Produtos 


 Vendas 

 Clientes 

 Produtos 

 Pedidos 

 Dashboard 

 Relatorios 

 Orçamentos 

 Produção 

 Coleta de pneus 



Início



Módulos



Mais



10:41



microsys®

Soluções de Gestão

microsys.inf.br
(49) 3664-5000



Início



Produtos



Vendas



Produção



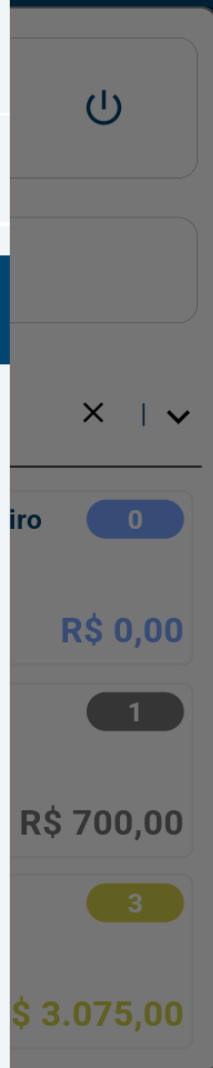
Pneu recepção




Sair



Mais



3 - Configurações do App e do usuário

Acessar as configurações do usuário clicando sobre o ícone  na barra superior do lado direito. As configurações do usuário do aplicativo permitem as seguintes alterações:

- Alterar o nome de exibição do usuário;
- Alterar a senha do usuário;
- Mudar o tema do App para modo **claro(Light)** ou modo **escuro (Dark)**



REPRESENTANTE DEMOSTRACAO



Alterar senha



Tema
Claro



11:28



Dados do usuário



Nome de exibição

REPRESENTANTE DEMOSTRACAO



Alterar senha



Tema

Escuro



Imagem 6: App exibido em modo claro(Light)

Imagem 7: App exibido em modo escuro(Dark)

Revision #11

Created Tue, Mar 12, 2024 1:25 PM by [Rodrigo Dittrich](#)

Updated Wed, Nov 13, 2024 8:03 PM by [Mauricio Zatt](#)